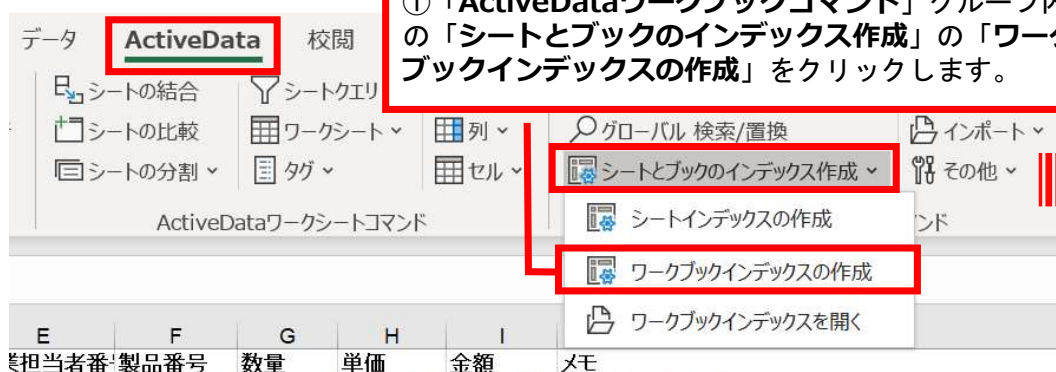


「ワークブックインデックスの作成」機能について

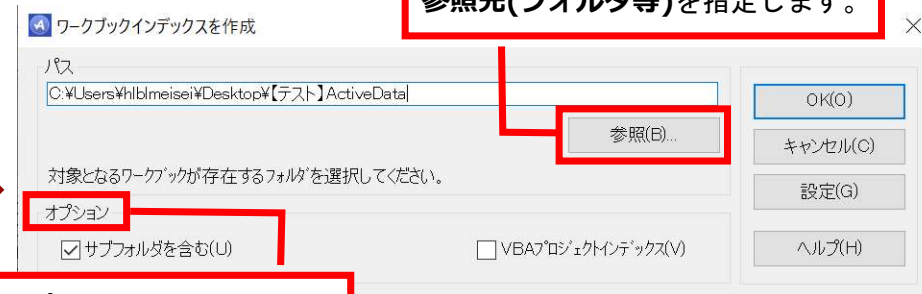
VII. ワークブックーワークブックインデックスの作成

- **ワークブックインデックスの作成**コマンドは、指定した場所にあるすべてのワークブックを検索して、検索されたワークブックに含まれるすべてのシートの内容を**ハイパーリンク形式の一覧**に表示する機能です。

①「ActiveDataワークブックコマンド」グループ内の「シートとブックのインデックス作成」の「ワークブックインデックスの作成」をクリックします。



参照先(フォルダ等)を指定します。



オプションを選択します。

	A	B	C	D	E	F	G	H	I	J	K	L	M	N	O
1	ワークブック	パス	シート	形式	行数	列数	セル数	空白セル数	隠しセル数	データ数	名前付きセル範囲	リンクセル数	計算セル数	エラー数	IF文のあるセル数
2	adataja_1.xls	C:\Users\hlbmeisei\Desktop\【テスト】ActiveData\	インデックス	シート	14	16	224	51	0	173	0	6	56	0	
3	adataja_1.xls						55,000	93	0	54,907	0	0	0	0	
4	adataja_1.xls						38,367	0	0	38,367	1	0	0	0	
5	adataja_1.xls						693	0	0	693	0	0	0	0	
6	adataja_1.xls						5,005	0	0	5,005	0	0	0	0	
7	adataja_1.xls						216	0	0	216	0	0	0	0	
8	adataja_1.xls						200	0	0	200	0	0	0	0	
9	年齢調べ表.xls	C:\Users\hlbmeisei\Desktop\【テスト】ActiveData\分析データ	年齢調べ表	シート	14	9	126	27	0	99	1	8	0	0	
10	年齢調べ表.xls	C:\Users\hlbmeisei\Desktop\【テスト】ActiveData\分析データ	年齢調べ表	シート	103	11	1,133	0	0	1,133	1	0	0	0	

「ワークブックインデックス」シートが作成されます。
※内容の一覧はマイドキュメントのActiveData フォルダに保存されます。
別の機会にこのワークブックを開くには、ワークブックインデックスを開く機能を使用してください。

「VBA プロジェクト インデックス」機能を有効化する手順

「VBA プロジェクト インデックス」機能は、指定した参照フォルダ内のブックにVBAコードが含まれている(拡張子: xlsb)場合に有効です。

「ワークブックインデックスの作成」コマンドを実行後に「ワークブックインデックス」シートと共に「VBA Index」シートを生成することができます。

ただし、「ワークブックインデックスの作成」コマンドを実行時に、『セキュリティセンターのマクロの設定にて、「VBA プロジェクト オブジェクト モデルへのアクセスを信頼する」にチェックを入れて下さい。』と表示された場合、**Excelオプションで有効化設定**を行う必要がありますのでご注意ください。

「ワークブックインデックス」シート (イメージ)

ワークブック	パス	シート	形式	行数	列数	セル数	空白セル数	隠しセル数	データ数	名前付きセル範囲数	リンクセル数	計算セル数	エラー数	IF文のあるセル数	...
1	ワークブック	シート	形式	行数	列数	セル数	空白セル数	隠しセル数	データ数	名前付きセル範囲数	リンクセル数	計算セル数	エラー数	IF文のあるセル数	...
2	adadala.xls	C:\Users\...	VDocuments\ActiveData For Excel\...	シート	14	16	224	51	0	173	0	6	56	0	0
3	adadala.xls	C:\Users\...	VDocuments\ActiveData For Excel\...	シート	5,000	11	55,000	93	0	54,907	0	0	0	0	0
4	adadala.xls	C:\Users\...	VDocuments\ActiveData For Excel\...	シート	4,263	9	38,367	0	0	38,367	1	0	0	0	0
5	adadala.xls	C:\Users\...	VDocuments\ActiveData For Excel\...	シート	77	9	693	0	0	693	0	0	0	0	0
6	adadala.xls	C:\Users\...	VDocuments\ActiveData For Excel\...	シート	1,001	5	5,005	0	0	5,005	0	0	0	0	0
7	adadala.xls	C:\Users\...	VDocuments\ActiveData For Excel\...	シート	27	8	216	0	0	216	0	0	0	0	0
8	adadala.xls	C:\Users\...	VDocuments\ActiveData For Excel\...	シート	25	8	200	0	0	200	0	0	0	0	0
9	マクロテスト1.xlsm	C:\Users\...	VDocuments\ActiveData For Excel\...	シート	1	1	1	0	0	1	0	0	0	0	0
10	マクロテスト1.xlsm	C:\Users\...	VDocuments\ActiveData For Excel\...	シート	5	1	5	5	0	0	0	0	0	0	0
11	マクロテスト2.xlsm	C:\Users\...	VDocuments\ActiveData For Excel\...	シート	1	1	1	0	0	1	0	0	0	0	0
12				合計	10,414	69	99,712	149	0	99,563	1	6	56	0	0
13				平均	1,041	6	9,971	14	0	9,956	0	0	5	0	0
14				最大	5,000	16	55,000	93	0	54,907	1	6	56	0	0
15				最小	1	1	1	0	0	0	0	0	0	0	0

「VBA Index」シート (イメージ)

マクロテスト1.xlsm	C:\Users\...	VDocuments\ActiveData For Excel\マクロテスト1.xlsm	Major	Minor	IsBroken	BuiltIn	FullPath
Reference	Description	GUID					
4	VBA	Visual Basic For Applications	(000204EF-0000-0000-C000-000000000046)	4	2	FALSE	TRUE C:\Program Files\Microsoft Office\...
5	Excel	Microsoft Excel 16.0 Object Library	(00020813-0000-0000-C000-000000000046)	1	9	FALSE	TRUE C:\Program Files\Microsoft Office\...
6	stdole	OLE Automation	(00020430-0000-0000-C000-000000000046)	2	0	FALSE	FALSE C:\Windows\System32\stdole2.tlb
7	Office	Microsoft Office 16.0 Object Library	(2DF8D04C-5BFA-101B-BDE5-00AA0044DE52)	2	8	FALSE	FALSE C:\Program Files\Common Files\...
Component	Type	Public					
10	Module1	Module					
11	Sub マクロテスト10			23	0		
12	Module2	Module		23	0		
13	Sub マクロテスト20			17	0		
14	Module3	Module					
15	Sub マクロテスト30						
17	マクロテスト2.xlsm	C:\Users\...	VDocuments\ActiveData For Excel\マクロテスト2.xlsm	Major	Minor	IsBroken	BuiltIn FullPath
20	VBA	Visual Basic For Applications	(000204EF-0000-0000-C000-000000000046)	4	2	FALSE	TRUE C:\Program Files\Microsoft Office\...
21	Excel	Microsoft Excel 16.0 Object Library	(00020813-0000-0000-C000-000000000046)	1	9	FALSE	TRUE C:\Program Files\Microsoft Office\...
22	stdole	OLE Automation	(00020430-0000-0000-C000-000000000046)	2	0	FALSE	FALSE C:\Windows\System32\stdole2.tlb
23	Office	Microsoft Office 16.0 Object Library	(2DF8D04C-5BFA-101B-BDE5-00AA0044DE52)	2	8	FALSE	FALSE C:\Program Files\Common Files\...
Component	Type	Public					
26	Module1	Module					
27	Sub マクロ10			19	0		

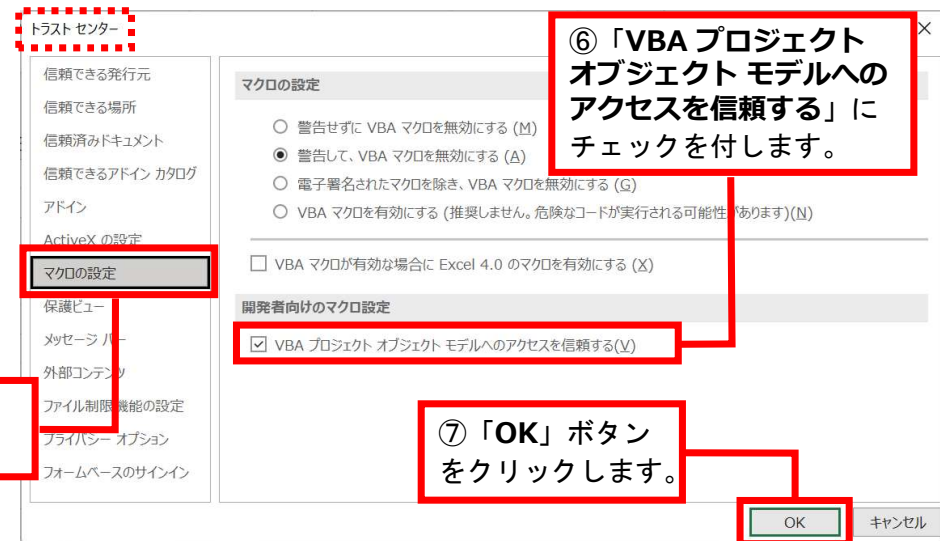
「ワークブックインデックス」シートの横に「VBA Index」シートが作成されます。

「VBA プロジェクト インデックス」機能を有効化する手順

① リボン「ファイル」をクリックします。



⑤ 「トラストセンター」ダイアログボックスが起動したら、「マクロの設定」をクリックします。



⑦ 「OK」ボタンをクリックします。



② 「その他のオプション」>「オプション」の順にクリックします。



③ 「Excelオプション」ダイアログボックスが起動したら、「トラストセンター」をクリックします。

④ 「トラストセンターの設定」ボタンをクリックします。

⑥ 「VBA プロジェクト オブジェクト モデルへのアクセスを信頼する」にチェックを付します。